DEUTSCH

1 - ALLGEMEINE INFORMATIONEN
A) Die vom Hersteller gelieferten Informationen (nachstehend Informationen) müssen vom Anwender vor dem Einsatz des Produkts gelesen und gut verstanden werden. Achtung: Die Informationen betreffen die Beschreibung der Eigenschaften, der Leistungen, der Montage, des Abbaus, Der Instandhaltung, der Aufbewahrung, der Desinfektion usw. des Produkts. Auch wenn sie einige Anwendungshinweise enthalten dürfen sie unter reellen Umständen nicht als tatsächliche Bedienungsanleitung betrachtet werden (so wie die Betriebs- und Wartungsanleitung eines Autos einem nicht das Fahren beibringt und keine Fahrschule ersetzen kann). Achtung: Bergsteigen, Abseilen, Klettersteige, Höhlenforschung, Ski-Bergwandern, Canyoning, Erkundung, Rettungsdienst, Tree-Climbing, Wassersport Arbeiten in der Höhe sind alles sehr gefährliche Aktivitäten, die Unfälle auch mit tödlichem Ausgang verursachen können. Wenn Sie nicht in der Lage oder Willens sind, diese Verantwortung zu tragen, sollten Sie dieses Produkt nicht benutzen und sich vom Betreiben dieser Aktivitäten enthalten. Nur Sie allein übernehmen voll und ganz alle Risiken und Verantwortung für Schäden, Verletzungen oder Tod, der Ihnen oder Dritten durch die Ausübung dieser Aktivitäten und durch den Gebrauch jedes unserer Produkte widerfahren kann, egal um welchen Typ es sich handelt. Lernen Sie den Einsatz dieses Produkts und vergewissern Sie sich, dass Sie seine Funktion und seine Einschränkungen vollkommen verstanden haben, im Zweifelsfall riskieren Sie nichts, sondern fragen Sie nach. Denken Sie daran:
- Dieses Produkt darf nur von vorbereiteten und sachkundigen Personen verwendet werden, anderweitig muss der Anwender konstant von vorbereiteten und sachkundigen Personen überwacht werden, die dessen sichere Anwendung gewährleisten müssen
- Sie sind persönlich dafür verantwortlich, dieses Produkt zu kennen und dessen Anwendung sowie die Sicherheitsmaßnahmen zu erlernen.
B) Vor dem Gebrauch alle Kontrollen durchführen, die in den spezifischen Informationen jedes Produkts beschrieben sind. Stellen Sie vor allem sicher, dass das Produkt:
- in optimalem Zustand ist und dass es richtig funktioniert,
- es für den gedachten Einsatz geeignet ist. Es unterliegt der Verantwortung des Anwenders, dieses Produkt korrekt zu verwenden: Es sind nur die Techniken zulässig, die nicht durchgestrichen sind, jeder andere Einsatz ist verboten: Lebensgefahr!
Bewahren Sie die entsprechende Record-Tabelle mit den aufgezeichneten Kontrollergebnissen auf.
C) Wenn Sie auch nur den geringsten Zweifel an den Sicherheitsbedingungen und der Wirksamkeit des Produkts haben, ersetzen Sie es umgehend. Benutzen Sie das Produkt nicht mehr nach einem Absturz, da interne Brüche oder nicht sichtbare Beschädigungen die Widerstandskraft erheblich beeinträchtigen können. Der unsachgemäße Gebrauch, die mechanische Verformung, ein Herunterfallen der Ausrüstungen aus der Höhe, Verschleiß, chemische Kontaminierung, Wärmeeinwirkung über die normalen klimatischen Bedingungen hinaus (nur bei metallischen Produkten: -30/+100°C – Produkte mit textilen Komponenten: -30/+50°C), sind einige Beispiele, die die Lebensdauer des Produkts verkürzen, einschränken und sogar aufheben können.
Ihr Leben hängt von Ihrer Ausrüstung ab (es wird dringend empfohlen, die Ausrüstung nur für den persönlichen Gebrauch zu verwenden) und von deren Geschichte (Gebrauch, Lagerung, Kontrollen usw.).
D) Dieses Produkt kann in Verbindung mit persönlichen Schutzausrüstungen nach der Richtlinie 89/686/EWG verwendet werden, wenn dies mit den entsprechenden Produktinformationen kompatibel ist. Wenn Sie zwei (oder mehr) Produkte kombinieren wollen, lesen Sie sorgfältig die Gebrauchsanleitungen beider durch.
E) Es ist strengstens verboten, das Produkt zu verändern und/oder zu reparieren: Der Hersteller haftet nicht für Schäden, Verletzungen oder Tod, die verursacht werden durch: unsachgemäßen Einsatz, manipulierte Produkte, Reparaturen von autorisiertem Personal oder dem Einsatz von nicht Original-Ersatzteilen.
F) Beim Transport die Einwirkung von UV-Strahlen und Wärmequellen auf das Produkt, den Kontakt mit chemischen Mitteln oder anderen korrosiven Substanzen vermeiden. Schützen Sie das Produkt angemessen vor spitzen oder scharfen Teilen. Achtung: Lassen Sie Ihre Ausrüstung niemals in Autos liegen, die in der prallen Sonne stehen!
G) Für Ihre Sicherheit prüfen Sie, dass Ihnen das Produkt wie folgt verkauft wurde: unversehrt, in der Originalverpackung und mit den entsprechenden Informationen. Für Produkte, die in andere Länder als die ursprünglichen Bestimmungsländer verkauft werden, ist der Händler verpflichtet, diese Informationen zu prüfen und die Übersetzung derselben zu liefern.
H) Dieser Produkt wurde Stück für Stück abgenommen/geprüft, in Übereinstimmung mit den Verfahren des nach UNI EN ISO 9001 zertifizierten Qualitätssystems. Die persönlichen Schutzausrüstungen werden von einer benannten Stelle zertifiziert, die in den spezifischen Achtung: Trotz aller Anstrengungen schaffen es die Labortests, die Abnahmeprüfungen, die Informationen und Normen nicht immer, die Praxis wiederzugeben, weshalb die Resultate, die bei tatsächlichen Einsatzbedingungen des Produkts in der natürlichen Umgebung erhalten werden, manchmal auch beachtlich hiervon abweichen können. Die besten Anleitungen sind die ständige Gebrauchspraxis unter der Aufsicht kompetenter und geschulter Lehrer.

2 – INSTANDHALTUNG UND LAGERUNG
Die Instandhaltung dieses Produkts sieht vor:
- Reinigung: Wenn notwendig, das Produkt häufig mit lauwarmem Trinkwasser reinigen (max. 40°C), ggf. ein mildes Reinigungsmittel zufügen. Es anspülen, nicht schleudern und im Schatten und entfernt von direkten Wärmequellen trocknen lassen,
- Wenn eine Desinfektion erforderlich ist: Das Produkt eine Stunde in lauwarmes Wasser legen, das mit einem Desinfektionsmittel versetzt wurde, dann mit Trinkwasser abspülen, trocknen und schmieren. Bei Textilprodukten nicht im Autoklav sterilisieren,
- Schmierung (nur bei metallischen Produkten) Die beweglichen Teile häufig mit Öl auf Silikonbasis schmieren. Die Textilteile nicht mit dem Öl in Berührung bringen. Schmieren, wenn die Teile gereinigt und komplett getrocknet sind.
Lagerung: Nach dem Reinigen, Trocknen und Schmieren die Ausrüstungsgegenstände trocken (rel. Luftfeuchte 40-90%), kühl (Temperatur 5-40°C) und vor Sonnenlicht geschützt lagern (UV-Strahlung vermeiden), an einem chemisch neutralen Ort (unbedingt salzhaltige bzw. saure Umgebungen vermeiden), entfernt von spitzen Kanten, Wärmequellen, Feuchtigkeit, korrosiven Substanzen oder anderen möglichen negativen Einflüssen aufbewahren. Dieses Produkt nicht nass lagern!

3 – REGELMÄSSIGE KONTROLLEN
Wir empfehlen eindringlich, die Kontrollen vor und nach dem Gebrauch, die in den spezifischen Produktanleitungen genannt sind, von einer fachkundigen Person ausführen zu lassen. Vorbehaltlich strengerer gesetzlicher Auflagen empfehlen wir mindestens ein Mal im Jahr eine gründliche Kontrolle des Produkts durch eine sachkundige geschulte und vom Hersteller befugte Person. Die Resultate der regelmäßigen Kontrollen müssen auf der Kontrollkarte des Produkts vermerkt werden. Für jede Komponente, jedes System und Teilsystem ist eine eigene Kontrollkarte erforderlich (es wird das Beispiel einer Kontrollkarte gezeigt). Die regelmäßigen Kontrollen müssen auch die Lesbarkeit der Produktmarkierungen prüfen.

4 - STANDZEIT DES PRODUKTS
Sorgfältig Punkt 1C lesen. Die theoretische Lebensdauer der metallischen Vorrichtungen ist unbegrenzt, während die der textilen Produkte und der Kunststoffprodukte auf 10 Jahre ab Produktionsdatum begrenzt ist, vorausgesetzt, dass: die Instandhaltung und Lagerung so ausgeführt werden, wie unter Punkt 2 beschrieben, die Kontrollen vor und nach dem Gebrauch sowie die regelmäßigen Überprüfungen keine Funktionsstörungen, Verformungen, Verschleiß usw. aufzeigen und dass das Produkt korrekt eingesetzt wird, wobei ¼ der markierten Last nicht überschritten werden darf. Keine veralteten Vorrichtungen verwenden (z.B. bei Überschreiten der Standzeit, die keine Record-Tabelle mit der Eintragung der Kontrollen aufweisen, die nicht den geltenden Auflagen entsprechen, nicht mit den aktuellen Techniken kompatibel oder für diese geeignet sind usw.). Veraltete, verformte oder verschleißte usw. Vorrichtungen beseitigen und diese dabei zerstören, um eine mögliche zukünftige Verwendung zu vermeiden.

5 – GESETZLICHE AUFLAGEN
Arbeit, Sport und berufliche Tätigkeiten werden häufig von einschlägigen Landesgesetzen geregelt, die Einschränkungen nach sich ziehen können bzw. das Tragen von PSA und die Vorbereitung von Sicherheitssystemen verlangen, deren Bestandteile die PSA sind. Es obliegt dem Anwender bzw. den Lehrern, diese Gesetze zu kennen und anzuwenden, die in einigen Fällen andere Vorschriften umfassen, als in diesen Informationen beschrieben.

6 – GARANTIE
Der Hersteller garantiert die Konformität der gelieferten Produkte mit den vereinbarten Merkmalen. Die Mängelgarantie ist auf die Fabrikationsfehler und Rohstoffmängel begrenzt: Sie umfasst nicht den normalen Verschleiß, Rosten, Schäden durch unsachgemäßen Gebrauch bzw. Verwendung bei Wettkämpfen, durch unsachgemäße Instandhaltung, Transport, Aufbewahrung oder Lagerung usw. Die Garantie verfällt bei Änderungen oder Manipulationen des Produkts. Die Standzeit entspricht der gesetzlichen Garantie in dem Land, in dem das Produkt verkauft wurde (maximal 3 Jahre), ab dem Verkaufsdatum durch den Hersteller. Nach Ablauf dieser Frist können gegenüber dem Hersteller keine Ansprüche mehr geltendem gemacht werden. Jede Anfrage einer Reparatur oder eines Auswechselns im Rahmen der Garantie muss vom Kaufbeleg begleitet werden. Wenn der Defekt anerkannt wird, dann verpflichtet sich der Hersteller zur Reparatur oder nach ihrem Dafürhalten zum Auswechseln oder zur Geldrückgabe des Produkts. Die Haftung des Herstellers geht in keinem Fall über den Rechnungspreis des Produkts hinaus.

7. SPEZIELLE ANLEITUNG
Beim TETHER handelt es sich um eine Sicherungsleine, die nach Norm EN 1095:2000 zertifiziert ist und dazu dient, den Decksicherungsgurt mit einem Anschlagpunkt auf dem Boot (ebenfalls nach EN 1095:2000) zu verbinden. Der TETHER schützt so den Anwender davor über Bord zu gehen oder zu fallen.
Achtung, diese Sicherungsleine:
-schützt nicht bei Sturz aus Höhen,
-darf nicht mit einem Dinghy-Gurt, Surfgurt, Sicherheitsgurt für schnelle Motorboote oder mit jeglichem/r anderen, nicht spezifizierten Gerät oder Anwendungsart verwendet werden,
-kann große Kräfte von über 1 Tonne auf die jeweiligen Anschlagpunkte an Bord übertragen, diese müssen für eine solche Belastung ausgelegt sein.
Abb. 1-2 – Benennung der einzelnen Teile: (1) Polyamid Verbindungsschlinge, (2) Verbindungsmittel aus Aluminiumlegierung oder rostfreiem Stahl mit Verschlusssystem, (3) Schnellauslöser aus rostfreiem Stahl, (4) Belastungs-/Abnutzungsanzeige.
Abb. 1 – I elastische Sicherungsleine: elastische Einarmsicherheitsleine.
Abb. 2 – Y elastische Sicherungsleine: elastische Doppelarmsicherungsleine.
Abb. 3 – I Sicherungsleine: Einarmsicherheitsleine.
Abb. 4 – Y Sicherungsleine: Doppelarmsicherungsleine.
Abb. 5 – Beispiel für die korrekte Verbindung zwischen dem Anschlagpunkt auf dem Boot (A) und dem Decksicherungsgurt (C) mit Hilfe der Sicherungsleine (B).
Abb. 6 – Eine aufgetrennte Vernähung des Belastungsanzeigers (4) bedeutet, dass die Sicherungsleine mit einer Kraft größer 4 kN belastet wurde und ausgetauscht werden muß.

8 – KONTROLLE VOR UND NACH DER VERWENDUNG
Kontrollieren Sie regelmäßig die textilen Teile des Sicherungssytems auf:
-Schnitte oder lose bzw. aufgeriebene Stellen
-Risse oder Abnutzungen durch Hitze, chemische Substanzen, scharfe Kanten und Ähnliches,
-Abnutzungen im Bereich der Verbindungsmittel und an den Vernähungen,
-die korrekte Vernähung der Belastungsanzeige (4).
Überprüfen Sie auch regelmäßig die Verbindungsmittel und Karabiner auf:
-Mechanische Deformation, Risse, Abnutzung und einwandfreie Funktion. Kontrollieren Sie dabei speziell:
-ob die Schnapper der Verbindungsmittel (2) sich komplett öffnen lassen und automatisch und vollständig schließen, wenn man sie loslässt. Hierfür ist eine regelmäßige Schmierung nötig (bitte beachten Sie dazu die allgemeinen Informationen)
-der Schnappermechanismus der Karabiner funktioniert so wie in Piktogramm Nr. 7 dargestellt.
Sollte Sie einen Defekt, wie hier Beschrieben, feststellen, dürfen Sie das Produkt nicht mehr verwenden!

ENGLISH

1 – GENERAL INFORMATION
A) Users must read and perfectly understand the information provided by the manufacturer (hereinafter 'information') before using the product. Warning: this information relates to the characteristics, services, assembly, disassembly, maintenance, conservation, disinfection, etc of the product, even though it does include some suggestions on how to use the products, it must not be considered as a true to life instruction manual (the same as a use and maintenance handbook for a car that does not teach how to drive it and does not replace the driving school). Warning: climbing rocks and ice, abseiling, via ferrata, speleology, alpine skiing, canyoning, exploration, rescue work, tree climbing, water sports and works at a height are all activities with a high degree of risk, possibly leading to accidents and even death. Avoid using this product if you are not in a position to undertake these responsibilities and assume these risks. You will completely undertake alone all risks and liabilities against any damages, injuries or death possibility incurred by you yourself or third parties from using any of our products, no matter what type they may be. Learn how to use this product and make sure you have thoroughly understood how it works and its limits, in doubt never take any risks but ask. Remember that:
- this product shall be used by trained skilled persons only otherwise the user shall be constantly supervised by said persons, who shall guarantee for their safety,
- you are personally responsible for knowing this product, learning how to use it and all the safety precautions involved.
B) Carry out all the controls described in the specific product-related information before and after use and particularly make sure that the product is:
- in perfect condition and works well,
suited to the use you want to make of it, you are responsible for the proper use of this product: techniques without the cross only are allowed, any other usage is forbidden: risk of death!
Keep a "control card" recording the results of controls.
C) If you have any doubts about the product's safety and working conditions, replace it immediately. Do not use the product any more after a fall as any internal damage or deformation not visible from outside could have considerably reduced the strength. Improper use, mechanical deformation, accidentally dropping the equipment from a height, wear, chemical contamination, exposure to beyond the normal climatic conditions (metal products only: -30/+100°C – products with textile parts: -30/+50°C), are a few examples of other causes possibly reducing, limiting and even terminating the product's service life.
Your life depends on the constant efficiency of your equipment (we would earnestly recommend equipment for personal use only) and its history (use, storage, controls, etc.).
D) This product can be used combined with personal protective equipment conforming to Directive 89/686/EEC when compatible with the relevant information of the product. When you intend to combine two (or more) products read carefully the information.
E) It is strictly forbidden to modify and/or repair the product: The Manufacturer shall not be held liable for any damages, injuries or death caused by: improper use, product modifications, repairs by unauthorized persons or use of non-original spare parts
F) During transportation avoid exposure to U.V. radiations and sources of heat and avoid contact with chemical reagents or other corrosive substances, and adequately protect any pointed or sharp parts. Warning: never leave your equipment in a car under the sun!
G) For the sake of your own safety, it is essential to make sure that the product was sold to the public: complete, in their original packaging and with the relative information. It is compulsory for dealers selling products in countries other than the original destination to check and supply the translation of this information.
H) This product has been tested and inspected piece by piece in conformity with the Quality System certified to the UNI EN ISO 9001 international standard. Personal protective equipment is certified by the notified body indicated in the relevant product instructions. Warning: laboratory tests, inspections, information and norms do not always manage to reproduce what actually happens in practice so that the performances under real conditions when using the product in a natural environment can often differ considerably. The best information can be gained by continual practice under the supervision of skilled and qualified instructors.

2 – MAINTENANCE AND STORAGE
Product maintenance consists of:
- cleaning: frequently wash the product with lukewarm (max. 40°C) drinking-water where necessary, you can also add some gentle detergent. Rinse and leave to dry naturally away from direct sources of heat, do not centrifuge.
- disinfection (if necessary): soak the product for an hour in lukewarm water adding disinfectant, then rinse again with drinking-water, dry and lubricate. Avoid autoclave sterilization for textiles.
- lubrication (for metallic products only): frequently lubricate the mobile parts with silicone based oil. Avoid contact between oil and textile parts. This job must be done after cleaning and completely drying.
Storage: after cleaning, drying and lubrication place the loose equipment in a dry (40-90% relative humidity), fresh (temperature 5-40°C) and safe (avoid U.V. radiation) place, chemically neutral (absolutely avoid salty environs), away from sharp edges, sources of heat, dampness, corrosive substances or other possible detrimental conditions. Do not store when wet!

3 – PERIODIC INSPECTIONS
We would also strongly advise having pre and post use controls carried out by qualified persons. Unless otherwise specified by stricter provisions of law, it is recommended to have a competent person to perform an accurate product inspection on an annual basis. Periodic inspections results shall be recorded in the product control card. A control card shall be provided for each component, subsystem and system (please find a sample attached). Periodic inspections shall as well check that product marks are clearly legible.

4 – PRODUCT LIFE
Read point 1C very carefully. Lifetime of metallic devices is theoretically unlimited while lifetime of textile or plastic devices is of 10 years from the production date under the following conditions: maintenance and storage are made as described at point 2; pre use, after use and periodic controls do not show any malfunction, deformation, wear, etc., the device has been correctly used not exceeding ¼ of the breaking load. Do not use obsolete devices, (i.e.: expired lifetime, lacking of periodic control-card with updated registration, non conforming to norms, not suitable or compatible to the present techniques, etc.). Reject devices which are obsolete, deformed, wear off, not properly working, etc. destroying them in order to avoid any future use.

5 – OBLIGATIONS OF LAW
Work, sport and professional activities are often governed by specific national laws that may impose limitation and/or obligations in the use of PPE and of SAFETY SYSTEM (of which PPE are components). Users and instructors shall know and apply the laws that might impose obligations different from those indicated in this information.

6 – GUARANTEE
The Manufacturer guaranties the conformity of supplied goods to agreed specifications. The guarantee covering faults is limited to production defects and raw materials: it does not include wear and tear, oxidation, damages caused by improper use and/or during competition, no correct maintenance, transport, storage, etc.; it decays immediately in case of modifications or alterations of the product. Validity corresponds to the legal guarantee of the country in which the product was sold (max 3 years) and shall be effective from the selling date by the Manufacturer. No claims may be lodged against the Manufacturer after such term has elapsed. Any request of reparation must be accompanied by documentary evidence of the date of purchase. If the defect is recognized, the Manufacturer, at its only discretion, will repair or replace or refund the product. In no case the Manufacturer's liability will exceed to the invoiced price.

7 - SPECIFIC INFORMATION
The TETHER is a safety line, certified according to EN 1095:2000 norm, designed to provide a connection between anchor point fixed on the boat and a deck safety harness (also conforming to EN 1095:2000 norm). The tether is intended to prevent the user from falling overboard
Warning this safety line:
-do not provide protection against fall from a height,
-shall not be used with dinghy harness, surfing harness, safety harness for fast motor boat or with any other device or purpose different from that specified,
-it may transmit very large forces to the anchor points: shall be able to with stand forces of more than 1 ton.
Fig. 1-2 – Nomenclature of parts: (1) Lanyard of polyamide, (2) Connector/s of aluminium alloy or stainless steel with gate locking system, (3) Quick release connector of stainless steel, (4) Stress indicator.
Fig. 1 – I Elastic Tether : elastic single arm safety line.
Fig. 2 – Y Elastic Tether: elastic double arms safety line.
Fig. 3 – I Tether: single arm safety line.
Fig. 4 – Y Tether: double arms safety line.
Fig. 5 – Example of correct connection between the anchor point fix to the boat (A) and deck safety harness (C) with the safety line (B),
Fig. 6 – The unstitching of the stress indicator (4) means that the safety line has been loaded with a force of approx 4 kN. In such event replace the safety line.

8 – PRE AND POST USE CHECKS
Control and make sure that:
- textile parts do not show signs of:
- cut or loose threads,
- tear and wear or damages do to use, heat, chemical products, sharp edges, etc.
- check parts in contact with connectors and all stitching,
- the stitching of the stress indicator (4),
- connectors:
- have not suffered from mechanical deformations, do not show signs of cracks or wear and that they work properly, in particular check that:
- connector/s' gates (2) open completely when pushed and closes automatically and completely when released: a periodical lubrication is necessary (see relative information for use),
- the gates' locking devices work as described in pictograms no. 7.
If you notice one of the above mentioned defects do not use the product!

ESPAÑOL

1 - INFORMACIONES GENERALES
A) Las informaciones proporcionadas por el fabricante (seguidamente, informaciones) deben ser leídas y comprendidas bien por parte del utilizador antes del empleo del producto. Atención: las informaciones abarcan la descripción de las características, de las prestaciones, del montaje, del desmontaje, del mantenimiento, de la conservación, de la desinfección, etc. del producto y, aunque contienen algunas sugerencias de empleo, no deben considerarse un manual de uso en las situaciones reales (así como un manual de uso y mantenimiento de un coche no enseña a conducir dicho vehículo y no puede sustituir a la autoescuela). Atención: la escalada en roca y hielo, el descenso en cuerda doble, la vía ferrata, la espeleología, el esquí-alpinismo, el barranquismo, la exploración, el socorrismo, el arbolismo, deportes acuáticos y los trabajos en alturas son todas ellas actividades de alto riesgo y pueden comportar accidentes incluso mortales. Si usted no es capaz o no quiere asumir estas responsabilidades y correr estos riesgos, evite el uso de este producto y absténgase de la práctica de dichas actividades. Usted asume única y completamente todos los riesgos y las responsabilidades por todo daño, herida o muerte que pueda derivarse para usted o para terceras personas de la práctica de dichas actividades y del uso de todo producto, de cualquier tipo de producto se trate. Aprenda el uso de este producto y asegúrese de haber comprendido plenamente su funcionamiento y sus límites; en caso de duda no corra riesgos, pregunte antes.
Recuerde que:
- este producto debe ser utilizado sólo por personas preparadas y competentes; de no ser así el utilizador deberá ser constantemente seguido y supervisado por personas preparadas y competentes que deben garantizar su puesta en seguridad,
- usted es personalmente responsable de conocer este producto y de aprender su uso y sus medidas de seguridad.
B) Antes y después del uso efectúe todos los controles descritos en las informaciones específicas de cada producto y, en particular, asegúrese de que el producto esté:
- en condiciones óptimas y que funcione correctamente,
- idóneo para la utilización que pretenda darle. Es responsabilidad del utilizador usar correctamente este producto (se permiten sólo las técnicas no cruzadas, todo otro uso está prohibido: ¡peligro de muerte!) y conservar la relativa "tarjeta de controles" con el registro de los resultados de los controles efectuados.
C) En el caso de cualquier duda sobre las condiciones de seguridad y de eficiencia del producto, sustitúyalo inmediatamente. No use el producto después de una caída, ya que roturas internas o deformaciones no visibles pueden disminuir considerablemente su resistencia. El uso incorrecto, la deformación mecánica, la caída accidental del equipo desde las alturas, el desgaste, la contaminación química, la exposición al calor por encima de las normales condiciones climáticas (productos sólo metálicos: -30/+100°C - productos con componentes textiles: -30/+50°C), son algunos ejemplos de otras causas que pueden reducir, limitar e incluso anular la vida del producto.
Su vida depende de la eficiencia continua de su equipo (se aconseja encarecidamente que el equipo sea de uso personal) y de su historia (almacenamiento, controles, etc.).
D) Este producto puede usarse en combinación con equipos de protección individual conformes a la Directiva 89/686/CEE cuando sea compatible con las relativas informaciones del producto. Cuando desee combinar dos (o más) productos, lea atentamente las instrucciones de uso de ambos.
E) Está absolutamente prohibido modificar y/o reparar el producto: el fabricante no reconocerá ninguna responsabilidad por daños, lesiones o muertes causadas por: uso impropio, modificaciones del producto, reparaciones efectuadas por personas no autorizadas o bien la utilización de recambios no originales.
F) Durante el transporte evite la exposición del producto a los rayos U.V. y a fuentes de calor, el contacto con reactivos químicos u otras sustancias corrosivas; proteja adecuadamente las partes puntiagudas o afiladas. Atención: ¡no deje nunca su equipo en coches expuestos al sol!
G) Para su propia seguridad compruebe que el producto haya sido vendido: íntegro, en su paquete original y con las relativas informaciones. Para los productos vendidos en países distintos del destino original, el vendedor tiene la obligación de suministrar y comprobar la traducción de estas informaciones.
H) Este producto es probado/controlado unidad por unidad de acuerdo con los procedimientos del Sistema de Calidad certificado según la norma UNI EN ISO 9001. Los equipos de protección individual son certificados por un organismo acreditado indicado en las instrucciones específicas del producto. Atención: los tests de laboratorio, las pruebas, las informaciones y las normas no siempre consiguen reproducir la práctica, por lo que los resultados obtenidos en las condiciones reales de utilización del producto en el ambiente natural a veces pueden diferir de manera importante. Las mejores informaciones son la continua práctica de uso bajo la supervisión de instructores competentes y preparados.

2 - MANTENIMIENTO Y ALMACENAMIENTO
El mantenimiento de este producto prevé:
- la limpieza: cuando sea necesario, lave frecuentemente el producto con agua potable tibia (máx. 40°C), añadiendo, si lo desea, un detergente delicado. Aclárelo, evite centrifugarlo y déjelo secar en la sombra y lejos de fuentes de calor directas,
- en caso necesario, la desinfección: sumerja el producto una hora en agua templada añadiendo desinfectante y después aclárelo con agua potable, séquelo y lubríquelo. Evite, para los productos textiles, la esterilización en autoclave,
- la lubricación (sólo para productos metálicos): lubrique frecuentemente las piezas móviles con aceite a base de silicona. Evite el contacto del aceite con las partes textiles. Esta operación debe efectuarse después de la limpieza y el secado completo.
Almacenamiento: después de la limpieza, el secado y la lubricación, deposite los equipos en un lugar seco (humedad relativa 40-90%), fresco (temperatura 5-40°C) y oscuro (evite las radiaciones U.V.), químicamente neutro (evite absolutamente los ambientes salinos y/o ácidos), lejos de objetos cortantes, fuentes de calor, humedad, sustancias corrosivas u otras posibles condiciones perjudiciales. ¡No almacene este producto mojado!

3 - INSPECCIONES PERIÓDICAS
Aconsejamos encarecidamente que los controles antes y después del uso, indicados en las instrucciones específicas del producto, sean realizados por una persona cualificada. Salvo disposiciones de ley más restrictivas, recomendamos efectuar con una periodicidad al menos anual una cuidadosa inspección del producto por parte de una persona competente. Los resultados de las inspecciones periódicas deben registrarse en la tarjeta de control del producto; es necesario preparar una tarjeta de control para cada componente, subsistema y sistema (se ilustra un ejemplo de tarjeta de control). Las inspecciones periódicas deben comprobar también la legibilidad de todo marcaje del producto.

4 – DURACIÓN DEL PRODUCTO
Lea atentamente el apartado 1C. La duración de los equipos metálicos es teóricamente ilimitada, mientras que para los productos de tejido y en plástico es de 10 años desde la fecha de producción salvo que: el mantenimiento y el almacenamiento se hayan realizados según descrito en el apartado 2, los controles pre-uso, post-uso y periódicos no detecten defectos de funcionamiento, deformaciones, desgaste, etc., y el producto se utilice correctamente sin superar ¼ de la carga marcada. No utilice dispositivos obsoletos (esto es, cuya duración haya caducado, desprovistos de la tarjeta de control con los registros actualizados, no conformes a las normativas vigentes, no adecuados o no compatibles con las actuales técnicas, etc.). Elimine los dispositivos obsoletos, deformados, desgastados, que no funcionen correctamente, etc., destruyéndolos para evitar todo uso futuro.

5 – OBLIGACIONES LEGALES
La actividad laboral, la actividad deportiva y la actividad profesional a menudo están reguladas por las pertinentes Leyes nacionales las cuales pueden imponer límites y/o obligaciones para la utilización de los EPI y la preparación de los sistemas de seguridad, de los que los EPI son componentes. Es obligatorio que el usuario y/o los instructores conozcan y apliquen dichas Leyes, las cuales en ciertos casos podrían imponer obligaciones diferentes a las recogidas en estas informaciones.

6 – GARANTÍA
El fabricante garantiza la conformidad de los productos proporcionados a las características acordadas. La garantía por vicios está limitada a defectos de fabricación y de materias primas: no cubre el desgaste normal, la oxidación, los daños provocados por un uso impropio y/o en competiciones, por un mantenimiento, transporte, conservación o almacenamiento incorrectos, etc.; vence inmediatamente en caso de que se aporten modificaciones o forzamientos al producto. La duración corresponde a la garantía legal del país en el que se ha vendido el producto (máximo 3 años), a partir de la fecha de venta del fabricante. Una vez vencido dicho plazo no se podrá plantear ninguna exigencia al fabricante. Toda solicitud de reparación o sustitución en periodo de garantía deberá estar acompañada de un justificante de compra. Si el defecto es reconocido, el fabricante se compromete a reparar o, a su discreción, sustituir o rembolsar el producto. En ningún caso la responsabilidad del fabricante se extiende más allá del precio de factura del producto.

7 - INFORMACIONES ESPECIFICAS
La TETHER es un cable de anclaje, certificada de acuerdo con la norma EN 1095:2000 idonea para juntar el arnés de seguridad de la cubierta (conforme a la EN 1095:2000 tambièn) y un punto de anclaje fijo de la embarcaciòn, eso para evitar la caìda a la mar de el utilizador.
Atención: este cable de anclaje:
-no provee protecciòn contra caìdas en el vacìo,
-no se puede emplear con arneses Dinghy, arneses por surfing, cinturones de seguridad para lanchas ràpidas, dispositivos o empleos diferentes de los indicados.
-Puede transmitir al punto de anclaje unas fuerzas muy elevadas: los puntos de anclajes tienen que resistir a fuerzas mayores de 1 tonelada.
Fig. 1-2 - Terminologia y materiales principales de las partes: (1) Cinta en poliamida, (2) Conector en aluminio o acero inoxidable con sistema de bloqueo de la palanca, (3) Conector con desengancho ràpido en acero inoxidable, (4) Indicador de estrés.
Fig. 1 - I Elastic Tether: cable de anclaje elàstico con un solo brazo.
Fig. 2 – Y Elastic Tether: cable de anclaje elàstico con dos brazos.
Fig. 3 – I Tether : cable de anclaje con un solo brazo.
Fig. 4 – Y Tether: cable de anclaje con dos brazos.
Fig. 5 – Ejemplo de enlace correcto entre el punto de anclaje fijo de la embarcaciòn (A) y el arnés de seguridad de la cubierta (C) mediante el cable de anclaje (B).
Fig. 6 – La descosedura de el indicador de estrés (4) señala que el cable de anclaje ha sido sometido a una carga de 4 kN aproximadamente; en tal caso es necesario substituir el cable de anclaje.

8 – CONTROLES ANTES Y DESPUÉS DEL USO
Controlar y comprobar que:
-las partes en tejido no presenten:
-cordellitos contado o soltados,
- cortes, indicios desgaste, o daños causados da la frecuencia de uso, fuentes de calor, productos quìmicos, bordes cortantes, etc.
- controlar las partes en contacto con los conectores y las costuras,
- las costuras del indicador de estrés (4)
- los conectores : no se hayan sometidos a deformaciones mecànicas y no presenten signos de grietas o desgaste y que deben funcionar correctamente, en particular:
- cuando estàn accionadas, las palancas (2) se abran completamente y que, cuando se suelten, vuelvan a cerrarse automàticas y completamente : la lubricaciòn frecuente es fundamental (controlar en las instrucciones de uso),
Los dispositivos de bloqueo funzionen como se indica en los pictogramas 7
Atencìon: no emplear el producto si se encuentran aùn uno solo de los defectos sobredichos.

FRANÇAIS

1 – INFORMATIONS GÉNÉRALES
A) Les informations données par le fabricant (ci-après dénommées informations) doivent être lues et bien comprises par l'utilisateur avant l'emploi de l'instrument. Attention : les informations concernent la description des caractéristiques, des performances, du montage, du démontage, de l'entretien, de la conservation, de la désinfection, etc. de l'instrument. Même si elles contiennent quelques conseils à l'égard de son utilisation, elles ne doivent pas être considérées un mode d'emploi lors de situations réelles (de même qu'une brochure sur l'emploi et l'entretien d'une voiture ne vous apprend pas à conduire ou ne peut être considérée une substitution aux cours de conduite). Attention : la varappe sur roche ou glace, la descente en rappel, la via ferrata, la spéléologie, le ski alpinisme, le canyonisme, l'exploration, le secours, la grimpe d'arbres, les sports nautiques et les travaux en hauteur, sont toutes des disciplines comprenant les plus hauts risques, pouvant entraîner des accidents graves, voire mortels. Si vous n'êtes pas en mesure d'assumer ces responsabilités et de prendre ces risques, évitez l'emploi de cet instrument et abstenez-vous de pratiquer de telles activités. Vous êtes les seuls à devoir vous assumer entièrement tous les risques et les responsabilités de chaque dommage, blessure ou décès survenant à vous-mêmes ou à des tiers, suite à l'emploi de nos produits, de n' importe quelle nature qu'il soit. Apprenez l'emploi de cet instrument et assurez-vous d'en avoir complètement compris le fonctionnement et les limites, en cas de doute ne prenez pas de risques, demandez. Rappelez-vous que :
- cet instrument doit être employé seulement par des personnes entraînées et compétentes, autrement l'utilisateur doit être constamment surveillé et supervisé par des personnes entraînées et compétentes qui doivent en garantir la mise en sécurité,
- vous êtes personnellement responsables de connaître cet instrument et d'en apprendre l'emploi et les mesures de sécurité.
B) Avant et après l'emploi, exécutez tous les contrôles décrits dans les informations spécifiques de chaque produit et en particulier assurez-vous que l'instrument soit :
- en conditions optimales et qu'il fonctionne correctement,
- idoine à l'emploi que vous entendez en faire, celle d'utiliser correctement cet instrument est une responsabilité de l'utilisateur, seules les techniques illustrées, sans être barrées, sont autorisées, tout autre emploi est interdit : danger de mort ! et conservez la "fiche des contrôles" correspondante rapportant les résultats des contrôles exécutés.
C) Si vous avez le moindre doute sur les conditions de sécurité et d'efficacité de l'instrument, remplacez-le immédiatement. N'utilisez jamais l'instrument après une chute dans le vide, puisque des ruptures internes ou des déformations, invisibles à l'œil nu, peuvent en diminuer sensiblement la résistance. L'emploi incorrect, la déformation mécanique, la chute accidentelle de l'outil depuis le haut, l'usure, la contamination chimique, l'exposition à la chaleur, hors les conditions climatiques normales (instruments seulement en métal : -30/+100°C – instruments avec composants en tissu : -30/+50°C), sont quelques exemples d'autres causes pouvant réduire, limiter et même annuler la vie de votre dispositif.
Votre vie dépend de l'efficacité permanente de votre équipement (il est vivement recommandé que l'équipement soit pour un emploi personnel) et donc de son état (usure, stockage, contrôles etc.).
D) Cet instrument peut être employé en combinaison avec des équipements de protection individuelle répondant à la Directive 89/686/CEE, lorsque compatibles avec les informations correspondantes du dispositif. Lorsque vous entendez combiner deux (ou plus) dispositifs, lire attentivement le mode d'emploi de tous deux.
E) Il est absolument interdit de modifier et/ou réparer l'instrument : aucune responsabilité ne sera reconnue par le fabricant en cas de dommages, lésions ou décès causés par un emploi incorrect, modifications au produit, réparations exécutées par des personnes non autorisées ou par l'emploi de pièces de rechange non originales.
F) Au cours du transport évitez l'exposition de l'instrument aux rayons UV et aux sources de chaleur, le contact avec des agents chimiques ou d'autres substances corrosives, et protégez convenablement les éventuelles parties pointues ou coupantes. Attention : ne jamais laisser votre équipement dans des voitures exposées au soleil !
G) Aux fins de votre sécurité vérifiez que l'instrument vous soit vendu : intègre, dans sa confection originale et avec les informations correspondantes. En ce qui conc

destination établie le fabricant, le revendeur est contraint à vérifier et fournir la traduction de ces informations.
H) Cet instrument est réceptionné/vérifié pièce par pièce conformément aux procédures du Système Qualité selon la norme UNI EN ISO 9001. Les équipements de protection individuelle sont certifiés par un organisme crédité, rapporté dans les instructions spécifiques de l'instrument. Attention: les essais de laboratoire, les essais de réception, les informations et les normes ne peuvent pas toujours reproduire la pratique, c'est pourquoi les résultats obtenus dans les réelles conditions d'emploi du produit dans l'environnement naturel, peuvent différer et parfois même de façon considérable. Les meilleures instructions sont donc la pratique continue et l'emploi, sous la supervision d'instructeurs compétents et préparés.

2 – ENTRETIEN ET STOCKAGE

L'entretien de ce produit prévoit :
- le nettoyage : lorsque nécessaire, nettoyer l'instrument fréquemment avec de l'eau potable tiède (max. 40°C), en l'additionnant éventuellement à un détergent délicat. Rincer, éviter de le centrifuger et laissez-le sécher à l'ombre, loin de sources de chaleur directes,
- si la désinfection est nécessaire : baigner l'instrument pendant une heure en eau tiède additionnée de désinfectant, rincer ensuite avec de l'eau potable, bien essuyer et lubrifier. En ce qui concerne les produits textiles éviter la stérilisation en autoclave,
- la lubrification (seulement pour les produits en métal): lubrifier fréquemment les parties mobiles avec de l'huile à base de silicone. Éviter le contact entre les parties textiles et l'huile. Cette opération doit être exécutée après le nettoyage et le séchage total.

Stockage: après le nettoyage, le séchage et la lubrification, déposer les outils dans un lieu sec (humidité relative 40-90%), frais (température 5-40°C), sombre (éviter les radiations UV), chimiquement neutre (il faut absolument éviter les environnements salins et/ou acides), éloigné des arêtes vives, sources de chaleur, humidité, substances corrosives ou autres possibles conditions préjudiciables. Ne jamais stocker ce produit lorsqu'il est mouillé.

3 – INSPECTIONS PÉRIODIQUES

Nous recommandons vivement que les contrôles avant et après l'emploi rapportés dans les instructions spécifiques du produit soient exécutés par une personne compétente. Hormis des dispositions de lois plus restrictives, nous conseillons, au moins chaque année, une inspection soignée de l'instrument, de la part d'une personne compétente. Les résultats des inspections périodiques doivent être enregistrés sur la fiche de contrôle du produit ; il est nécessaire de préparer une fiche de contrôle pour chaque composant, sous-système et système (l'on rapporte un exemple de fiche de contrôle). Les inspections périodiques doivent vérifier aussi la possibilité de lecture des marquages du produit.

4 – DURÉE DE VIE DU PRODUIT

Lire le point 1C avec attention. La durée d'un produit exclusivement en métal est théoriquement illimitée tandis que celle des produits textiles et plastiques est de 10 ans à partir de la date de production, à condition que : l'entretien et le stockage aient été exécutés comme décrit au point 2, les contrôles avant et après l'emploi ainsi que périodiques n'identifient des défauts de fonctionnement, des déformations, de l'usure, etc. et que le produit soit employé correctement n'excédant pas le ¼ de la charge marquée. N'utilisez pas des dispositifs obsolètes (par exemple ceux dont la durée est échue, dépourvus de la fiche de contrôle avec les enregistrements ajournés, non conformes aux normes en vigueur, non appropriés ou compatibles aux nouvelles techniques etc.). Éliminez les dispositifs obsolètes, déformés, soumis à usure, ne fonctionnant pas correctement, etc. en les détruisant afin d'en éviter tout emploi futur.

5 – OBLIGATIONS DE LOI

L'activité professionnelle et l'activité sportive sont souvent réglées par des lois nationales dédiées, pouvant imposer des limites et/ou des impératifs sur l'emploi des EPI et sur la conception des systèmes de sécurité, dont les EPI sont les composants. C'est un devoir de l'utilisateur et/ou des instructeurs que de connaître et d'appliquer ces lois qui pourraient parfois imposer des obligations différentes de celles rapportées dans ces informations.

6 – GARANTIE

Le fabricant garantit la conformité aux caractéristiques officielles des produits fournis. La garantie contre les vices est limitée aux défauts de fabrication et des matières premières : elle ne comprend pas l'usure normale, l'oxydation, les dommages causés par un usage impropre et/ou lors de compétitions, par un entretien, transport, conservation ou stockage incorrects, etc. Elle déchoit immédiatement au cas où l'on devait apporter au produit des modifications ou des manipulations. La durée correspond à la garantie légale du Pays où le produit est vendu (3 années maximum), à partir de la date de vente du fabricant. Après ce délai aucune prétention ne pourra être avancée à l'égard du fabricant. Toute requête de réparation ou substitution en garantie devra être accompagnée par un certificat d'achat. Au cas où le défaut serait reconnu, le fabricant s'engage à réparer ou, à son seul jugement, à substituer ou rembourser le produit. En n'aucun cas la responsabilité du fabricant pourra s'étendre au delà du prix de facturation de l'instrument.

7 – INFORMATIONS SPECIFIQUES

TETHER est une ligne de vie, certifiée selon la norme EN 1095:2000, développée pour relier un harnais de sécurité de pont (également conforme à la norme EN 1095:2000) à un point d'ancrage fixe sur le pont d'un bateau. Elle a pour fonction d'éviter à l'utilisateur une chute par-dessus bord.
Attention cette ligne de vie :
-ne fournit pas de protection contre les chutes de hauteur
-ne doit pas être utilisée avec des harnais de trapèze pour dériveurs, des harnais pour le surf, des ceintures de sécurité d'embarcations motorisées à grande vitesse ou tout autre harnais différent de celui préconisé
-peut transmettre une force très élevée au point d'ancrage : les points d'ancrages doivent résister à une force supérieure à 1 tonne.
Fig. 1-2 – Nomenclature et description des composants : (1) Sangle en polyamide, (2) Connecteur(s) en aluminium ou en inox avec système de verrouillage du linguet, (3) Connecteur à largage rapide en inox, (4) Témoin de surcharge
Fig. 1 – I Tether élastique : ligne de vie élastique à 1 brin
Fig. 2 – Y Tether élastique : ligne de vie élastique à 2 brins
Fig. 3 – I Tether : ligne de vie à 1 brin
Fig. 4 – Y Tether : ligne de vie à 2 brins
Fig. 5 – Exemple d'une connexion correcte entre le point d'ancrage fixe d'un bateau (A) et le harnais de pont (C) avec la ligne de vie (B)
Fig. 6 – La couture du témoin de surcharge défaite (4) signale que la ligne de vie a été sollicitée par une force d'environ 4kN ; dans ce cas il est nécessaire de remplacer la ligne de vie

8 – CONTRÔLES PRÉ- ET POST- UTILISATION

Contrôlez et assurez-vous que :
- les parties textiles ne présentent pas les signes suivants :
- fils coupés ou manquants
- déchirures et usures ou dommages causés par l'utilisation, par la chaleur, par des produits chimiques, par des arêtes vives, etc.
- contrôler les pièces en contact avec les connecteurs ainsi que toutes les coutures
- contrôler la couture du témoin de surcharge (4)
- les connecteurs n'ont pas subi de déformations mécaniques, ne présentent pas de signes de fissures ou d'usures et fonctionnent correctement, en particulier :
- que le linguet du/des connecteur(s) (2), s'ouvre complètement lorsqu'on appuie, et se referme automatiquement et complètement lorsqu'on relâche : une lubrification périodique est nécessaire (se référer aux informations d'utilisation)
- que le dispositif de blocage du linguet fonctionne comme décrit sur le pictogramme 7.

Attention, si vous détectez un seul défaut mentionné ci-dessus, n'utilisez pas le produit !

ITALIANO

1 - INFORMAZIONI GENERALI

A) Le informazioni fornite dal fabbricante (di seguito informazioni) devono essere lette e ben comprese dall'utilizzatore prima dell'impiego del prodotto. Attenzione: le informazioni riguardano la descrizione delle caratteristiche, delle prestazioni, del montaggio, dello smontaggio, della manutenzione, della conservazione, della disinfezione, ecc. del prodotto, anche se contengono alcuni suggerimenti di impiego non devono essere considerate un manuale d'uso nelle situazioni reali (così come un libretto d'uso e manutenzione di un'autovettura non insegna a guidare e non si sostituisce ad una scuola guida). Attenzione: l'arrampicata su roccia e ghiaccio, la discesa in corda doppia, la via ferrata, la speleologia, lo sci-alpinismo, il torrentismo, l'esplorazione, il soccorso, l'arborismo, gli sport nautici e i lavori in altezza sono tutte attività ad alto rischio che possono comportare incidenti anche mortali. Se non siete in grado o non volete assumervi queste responsabilità e prendervi questi rischi, evitate l'uso di questo prodotto ed astenetevi dalla pratica di tali attività. Unicamente voi vi assumete completamente tutti i rischi e le responsabilità per ogni danno, ferita o morte che possa derivare a voi stessi o a terzi dalla pratica di tali attività e dall'uso di ogni prodotto della KONG S.p.A., di qualunque tipo si tratti. Imparate l'uso di questo prodotto ed accertatevi di avere pienamente compreso il suo funzionamento e i suoi limiti, in caso di dubbio non rischiate ma domandate. Ricordate che:
- questo prodotto deve essere utilizzato solo da persone preparate e competenti altrimenti l'utilizzatore deve essere costantemente monitorato e supervisionato da persone preparate e competenti che ne devono garantire la messa in sicurezza,
- voi siete personalmente responsabili di conoscere questo prodotto e di impararne l'uso e le misure di sicurezza.

B) Prima e dopo l'uso effettuate tutti i controlli descritti nelle informazioni specifiche di ogni prodotto ed in particolare assicuratevi che il prodotto sia:
- in condizioni ottimali e che funzioni correttamente,
- idoneo all'utilizzo che intendete farne, è responsabilità dell'utilizzatore usare correttamente questo prodotto: sono consentite solo le tecniche raffigurate senza sbarratura, ogni altro utilizzo è vietato: pericolo di morte!

e conservare la relativa "scheda dei controlli" con registrato i risultati dei controlli effettuati.
C) Se avete il minimo dubbio sulle condizioni di sicurezza e di efficienza del prodotto, rimpiazzatelo immediatamente. Non usate più il prodotto dopo una caduta in quanto rotture interne o deformazioni non visibili ne possono diminuire notevolmente la resistenza. L'uso scorretto, la deformazione meccanica, la caduta accidentale dell'attrezzo dall'alto, l'usura, la contaminazione chimica, l'esposizione al calore oltre le normali condizioni climatiche (prodotti solo metallici: -30/+100°C - prodotti con componenti tessili: -30/+50°C), sono alcuni esempi di altre cause che possono ridurre, limitare e perfino annullare la vita del prodotto.
La vostra vita dipende dall'efficienza continua del vostro equipaggiamento (è vivamente consigliato che l'equipaggiamento sia ad uso personale) e dalla sua storia (uso, immagazzinamento, controlli, ecc.).
D) Questo prodotto può essere usato in abbinamento a dispositivi di protezione individuale conformi alla Direttiva 89/686/CEE quando compatibile con le relative informazioni del prodotto. Quando intendete abbinare due (o più prodotti) leggete attentamente le istruzioni d'uso di entrambi.
E) E' assolutamente vietato modificare e/o riparare il prodotto: nessuna responsabilità sarà riconosciuta dalla KONG S.p.A. per danni, lesioni o morte causate da: uso improprio, modifiche del prodotto, riparazioni effettuate da persone non autorizzate o dall'utilizzo di ricambi non originali.
F) Durante il trasporto evitate l'esposizione del prodotto ai raggi U.V. e a fonti di calore, il contatto con reagenti chimici o altre sostanze corrosive; proteggete adeguatamente eventuali parti appuntite o taglienti. Attenzione: non lasciate mai il vostro equipaggiamento in automobili esposte al sole!
G) Ai fini della vostra sicurezza verificate che il prodotto vi sia stato venduto: integro, nella confezione originale e con le relative informazioni. Per i prodotti rivenduti in paesi diversi dalla destinazione di origine, il rivenditore ha l'obbligo di verificare e di fornire la traduzione di queste informazioni.
H) Tutti i prodotti KONG sono collaudati/controllati pezzo per pezzo in accordo alle procedure del Sistema Qualità certificato secondo la norma UNI EN ISO 9001. I dispositivi di protezione individuale sono certificati dall'organismo accreditato riportato nelle istruzioni specifiche del prodotto. Attenzione: i test di laboratorio, i collaudi, le informazioni e le norme non sempre riescono a riprodurre la pratica, per cui i risultati ottenuti nelle reali condizioni d'utilizzo del prodotto nell'ambiente naturale possono differire in maniera talvolta anche rilevante. Le migliori informazioni sono la continua pratica d'uso sotto la supervisione di istruttori competenti e preparati.

2 – MANUTENZIONE E IMMAGAZZINAMENTO

La manutenzione di questo prodotto prevede:
- la pulizia: quando necessario, lavate frequentemente il prodotto con acqua potabile tiepida (max. 40°C), eventualmente con l'aggiunta di un detergente delicato. Sciacquatelo, evitate di centrifugarlo e lasciatelo asciugare all'ombra e lontano da fonti di calore dirette,
- se necessario, la disinfezione: immergete il prodotto per un'ora in acqua tiepida con aggiunta di disinfettante poi sciacquatelo con acqua potabile, asciugatelo e lubrificatelo. Evitate, per i prodotti tessili, la sterilizzazione in autoclave,
- la lubrificazione (solo per prodotti metallici): lubrificate frequentemente le parti mobili con olio a base di silicone. Evitate il contatto dell'olio con le parti tessili. Questa operazione deve essere effettuata dopo la pulizia e la completa asciugatura.

Immagazzinamento: dopo la pulitura, asciugatura e lubrificazione, depositate gli attrezzi in un posto asciutto (umidità relativa 40-90%), fresco (temperatura 5-40°C) e scuro (evitate le radiazioni U.V.), chimicamente neutro (evitate assolutamente ambienti salini e/o acidi), lontano da spigoli taglienti, fonti di calore, umidità, sostanze corrosive o altre possibili condizioni pregiudizievoli. Non immagazzinate questo prodotto bagnato!

3 – ISPEZIONI PERIODICHE

Raccomandiamo vivamente che i controlli pre uso e post uso, riportati nelle istruzioni specifiche del prodotto, siano eseguiti da una persona qualificata. Salvo disposizioni di legge più restrittive, raccomandiamo a cadenza almeno annuale un'accurata ispezione del prodotto, da parte di una persona competente. I risultati delle ispezioni periodiche devono essere registrate sulla scheda di controllo del prodotto; è necessario predisporre una scheda di controllo per ogni componente, sottosistema e sistema (si riporta un esempio di scheda di controllo). Le ispezioni periodiche devono verificare anche la leggibilità delle marcature del prodotto.

4 – DURATA DEL PRODOTTO

Leggere attentamente il punto 1C. La durata dei dispositivi metallici è teoricamente illimitata mentre per i prodotti tessili e plastici è di 10 anni dalla data di produzione a condizione che: la manutenzione e l'immagazzinamento siano effettuati come descritto al punto 2 i controlli pre uso, post uso e periodici non evidenzino difetti di funzionamento, deformazioni, usura, ecc., e il prodotto sia utilizzato correttamente non eccedendo ¼ del carico marcato. Non utilizzate dispositivi obsoleti, (ad es. la cui durata è scaduta, sprovvisti della scheda di controllo con le registrazioni aggiornate, non conformi alle normative vigenti, non adatti o non compatibili alle attuali tecniche, ecc.). Eliminate i dispositivi obsoleti, deformati, usurati, non correttamente funzionanti, ecc. distruggendoli per evitare ogni futuro utilizzo.

5 – OBBLIGHI DI LEGGE

L'attività lavorativa, l'attività sportiva e l'attività professionale sono sovente regolate da apposite Leggi nazionali che possono imporre limiti e/o obblighi all'utilizzo dei DPI e all'approntamento dei sistemi di sicurezza, di cui i DPI sono componenti. E' obbligo dell'utilizzatore e/o degli istruttori conoscere ed applicare tali Leggi che potrebbero in taluni casi imporre obblighi differenti da quanto riportato in queste informazioni.

6 – GARANZIA

La KONG S.p.A. garantisce la conformità dei prodotti forniti alle caratteristiche convenute. La garanzia per vizi è limitata a difetti di fabbricazione e di materie prime: non comprende la normale usura, l'ossidazione, i danni provocati da uso improprio e/o in competizioni, da non corretta manutenzione, trasporto, conservazione o immagazzinamento, ecc.; decade immediatamente nel caso vengano apportate modifiche o manomissioni al prodotto. La validità corrisponde alla garanzia legale del paese in cui è stato venduto il prodotto (massimo 3 anni), a decorrere dalla data di vendita da parte della KONG S.p.A.. Decorso tale termine nessuna pretesa potrà essere avanzata nei confronti della KONG S.p.A.. Qualsiasi richiesta di riparazione o sostituzione in garanzia dovrà essere accompagnata da una prova di acquisto. Se il difetto è riconosciuto, la KONG S.p.A. si impegna a riparare o, a sua discrezione, a sostituire o rimborsare il prodotto. In nessun caso la responsabilità della KONG S.p.A. si estende oltre il prezzo di fattura del prodotto.

7 - INFORMAZIONI SPECIFICHE

La TETHER è una cima di ancoraggio, certificata in accordo alla norma EN 1095:2000 idonea per il collegamento tra l'imbracatura di sicurezza da ponte (conforme alla EN 1095:2000) indossata dall'utilizzatore ed un punto di ancoraggio fisso dell'imbarcazione da diporto, con lo scopo di evitare che l'utilizzatore cada fuori bordo.
Attenzione questa cima di ancoraggio:
-non fornisce protezione contro la caduta dall'alto,
-non deve essere utilizzato con imbracature da "trapezio" per dinghy, imbracature per surfing, cinture di sicurezza per imbarcazioni a motore veloci, dispositivi o scopi diversi da quello specificato,
-può trasmettere al punto di ancoraggio forze molto elevate: i punti di ancoraggio devono essere in grado di resistere a forze maggiori di 1 tonnellata.
Fig. 1-2 - Terminologia e materiali principali delle parti: (1) Fettuccia in poliammide, (2) Connettore in alluminio o acciaio inossidabile con sistema di bloccaggio della leva, (3) Moschettone a sgancio rapido in acciaio inossidabile, (4) Indicatore di stress.
Fig. 1 – I Elastic Tether : cima di ancoraggio elastica a braccio singolo.
Fig. 2 – Y Elastic Tether: cima di ancoraggio elastica a due braccia.
Fig. 3 – I Tether: cima di ancoraggio a braccio singolo.
Fig. 4 – Y Tether: cima di ancoraggio a due braccia.
Fig. 5 – Esempio di corretto collegamento tra il punto di ancoraggio fisso dell'imbarcazione (A) e l'imbracatura di sicurezza da ponte (C) mediante la cima di ancoraggio (B),
Fig. 6 – La scucitura dell'indicatore di stress (4) segnala che la cima di ancoraggio è stata sollecitata con una forza di circa 4 kN; in tal caso è necessario sostituire la cima di ancoraggio.

8 – CONTROLLI PRE E POST USO

Controllate e assicuratevi che:
-le parti tessili non presentino:
- fili tagliati o allentati,
- tagli, usura, o danni provocati dall'utilizzo, dal calore, da prodotti chimici, spigoli taglienti, ecc.
- controllate in particolare le parti in contatto con i connettori e le cuciture,
- le cuciture dell'indicatore di stress (4),
- i connettori: non abbiano subito deformazioni meccaniche, non presentino segni di cricche o di usura e che funzionino correttamente, in particolare:
- le leve del/i connettore/i (2), quando azionate, si aprano completamente e che, quando rilasciate, si richiudano automaticamente e completamente: una lubrificazione periodica è fondamentale (vedi relative informazioni d'uso),
- i dispositivi di bloccaggio delle leve funzionino come descritto nella figura 7.

Attenzione: se riscontrate anche uno solo dei sopraccitati difetti non utilizzate il prodotto!

KONG spa - via XXV Aprile, 4 - 23804 Monte Marenzo LC) - tel. 0341.630506 - fax 0341.641550 - info@kong.it - www.kong.it

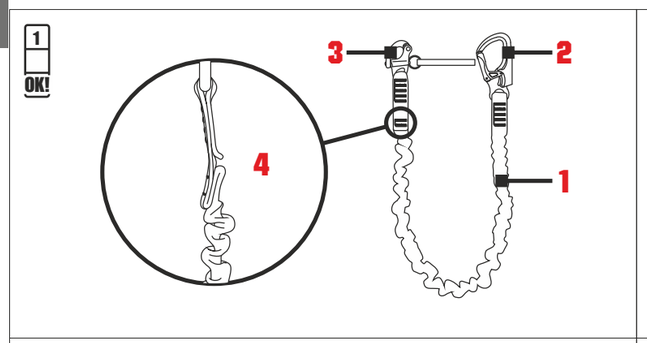

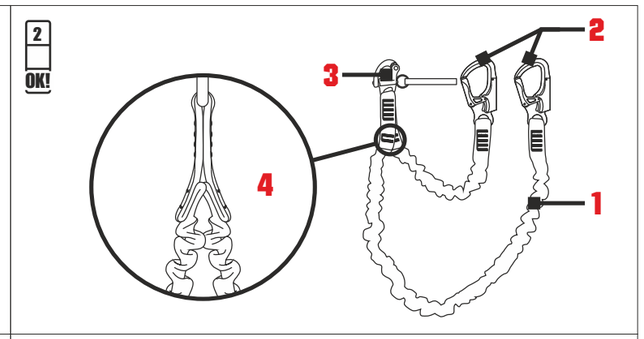

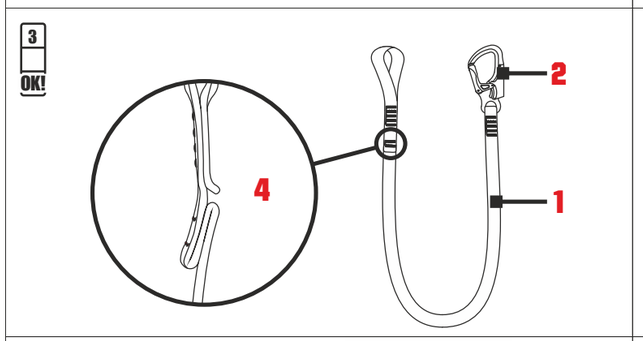

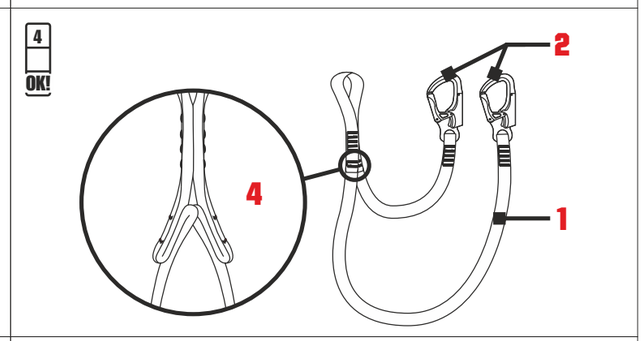

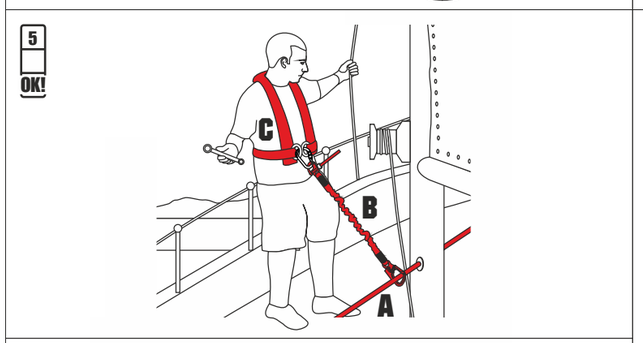

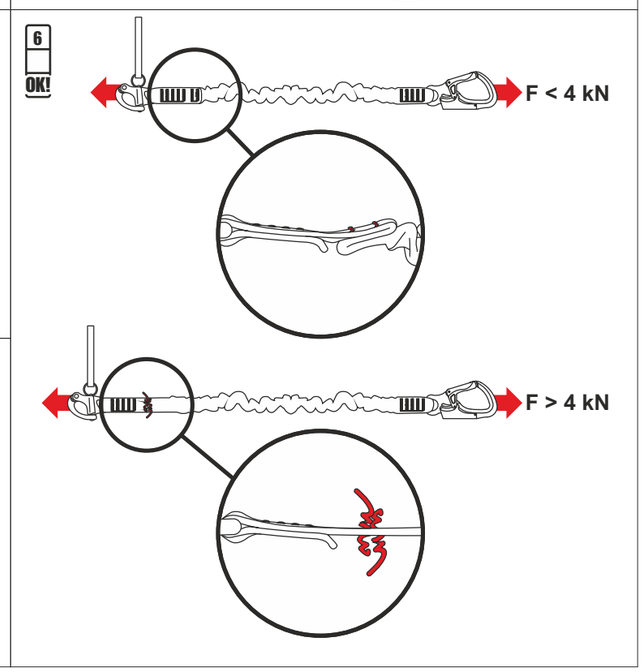

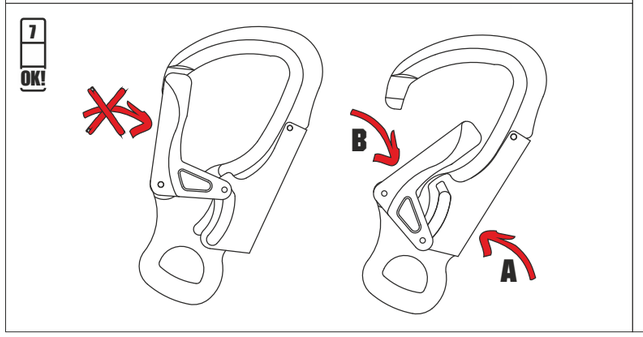

MARKING LEGEND		
CE	Conform	89/686/EEC
0426	Organismo accreditato alla sorveglianza di produzione	ITALCERT V.le Sarca, 336 - 20126 Milano IT
EN 1095	Conform	EN 1095:2000
	Always read and follow the informations supplied by the manufacturer	

BATCH NUMBER LEGEND	
YYYYYYY ZZ XXXX	
YYYYYYY	serial number
ZZ	year of production
XXXX	progressive number

CONTROL CARD			
1 - item			
2 - year of production		3 - batch number	
4 - date of purchase		5 - place of purchase	
6 - date of first use		7 - name of the user	
8 - control date	9 - result	10 - comments	11 - signature
	☺ ☹		
	☺ ☹		
	☺ ☹		
	☺ ☹		
	☺ ☹		
	☺ ☹		

LEGENDA PITTOGRAMMI	
n°	figure number
⚠	improper use, may be very dangerous!
☠	never do it, risk of fatal accident!
OK!	correct use
✕	absolutely no correct use